

통합정보시스템 구축

포털시스템 사용자매뉴얼(학생)
V1.0

2019.12.30



목 차

1.1 포털 메인 > 서약서 및 동의서

1.2 포털 메인 > 메인화면

1.3 포털 메인 > 헤더

1.4 포털 메인 > TOP 메뉴

1.5 포털 메인 > 포틀릿 영역

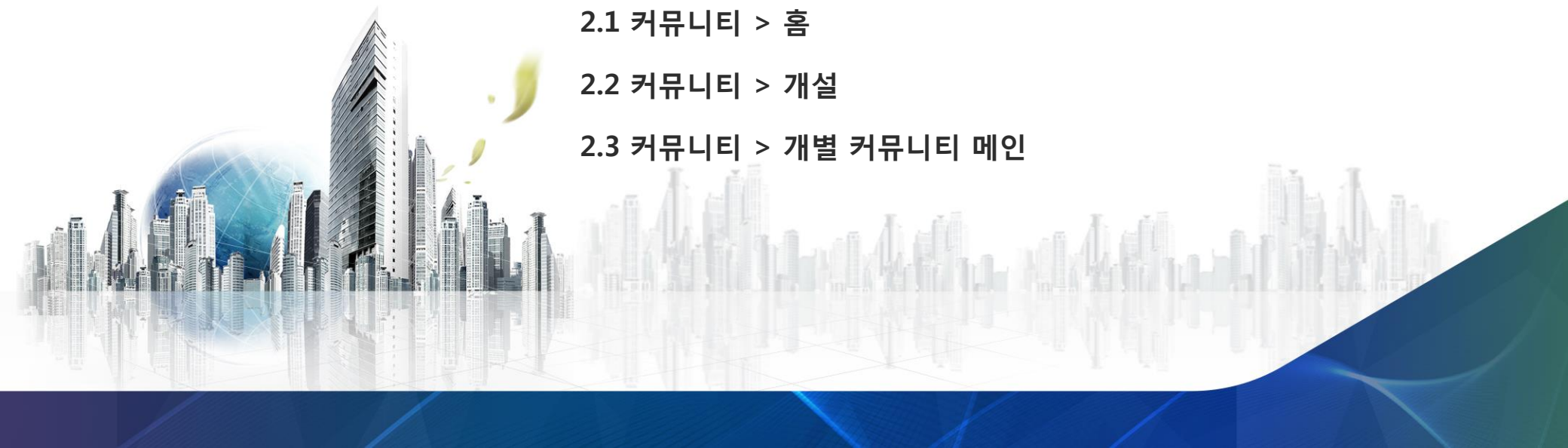
1.6 포털 메인 > 퀵링크 영역

1.7 포털 메인 > 푸터 영역

2.1 커뮤니티 > 홈

2.2 커뮤니티 > 개설

2.3 커뮤니티 > 개별 커뮤니티 메인



가. 메인화면

1.1 포털 메인 > 서약서 및 동의서

나. 개요

- 개인정보 처리방침 동의서, 위급상황에 대한 동의를 위한 동의 화면이다.

다. 화면 설명

- ① 서약서 및 동의서를 확인 후 체크합니다.
- ② [필수]는 필수 체크 사항입니다.
- ③ 체크 후 [제출] 버튼을 눌러 제출합니다.

라. 유의사항

- 서약서 및 동의서가 하나라도 제출되어 있지 않다면, 포털 메인으로 재진입 시 제출되지 않은 서약서 및 동의서를 제출해야 합니다.
- 학교의 규정에 의해 서약서 및 동의서 내용이 변경 또는 추가되는 경우 재제출하도록 요구되어집니다.

1.1 포털 메인 > 메인화면

1. 경로 : 포털 메인 > 메인화면

2. 화면 설명

가. 메인화면

The screenshot shows the Sangmyung University portal main page. Red dashed boxes and numbered circles (1-5) highlight specific areas:

- 1**: Top navigation bar (header) containing the university logo, name, and various utility links like '통합정보', '전자출결', 'e-Campus', etc.
- 2**: A sub-section of the top navigation bar containing links like '통합정보', '전자출결', 'e-Campus', 'e-포드폴리오', and '학습정보관'.
- 3**: The main content area, which includes several widgets for academic information, announcements, and schedules.
- 4**: A horizontal menu bar located below the main content area, featuring icons and labels for '정보광장', '알림(알)관리', '상명커뮤니티', 'Office365', '증명서 발급', '스마트 학생증', and '학생 생활관'.
- 5**: The footer section at the bottom of the page, containing contact information, copyright notices, and social media links.

Key widgets visible in the main content area (3) include:

- 공지사항** (Notice): A table listing various notices with columns for category (일반, 학사, 사회봉사, 장학, 학생생활), content, and date.
- 학사일정** (Academic Calendar): A list of dates and corresponding events for the year 2019.12.
- 강의시간표** (Lecture Schedule): A section for the 2019.12.25 (Sun) schedule, noting that no data is currently displayed.
- 출결현황** (Attendance Status): A section for the 2020 academic year 1st semester, noting that no data is currently displayed.
- 휴보강내역** (Absence/Leave Record): A section for the 2020 academic year 1st semester, noting that no data is currently displayed.
- 성적조회** (Grade Inquiry): A section for the 2019 academic year 1st semester, showing a list of courses and grades.
- SM-CDR 이수현황** (SM-CDR Completion Status): A section for the 2019 academic year 1st semester, showing a list of courses and completion status.
- 열람실 사용현황** (Study Room Usage Status): A table showing the usage status of study rooms for the date 2019-12-25 12:22:26.

1.1 포털 메인 > 메인화면

나. 개요

- 학교의 주요 IT(Information Technology) 시스템으로의 진입과 주요 교내외 정보를 요약 표시한다.

다. 화면 설명

- ① 헤더 : 현재 화면 배치 저장 및 포틀릿 설정, 쪽지, 로그아웃, 세션시간이 표시한다.
- ② TOP 메뉴 : 주요 IT(Information Technology)시스템으로 별도의 로그인없이 진입한다.
- ③ 포틀릿 영역 : 고정영역과 가변영역으로 분리하여 주요 요약 정보를 표시한다. 가변영역은 사용자가 자유롭게 배치할수 있다.
- ④ 퀵링크 : 해당 메뉴의 시스템으로 별도의 로그인없이 진입한다.
- ⑤ 푸터 : 이전 아이피, 이전 접속시간을 보여준다.

1.1 포털 메인 > 헤더

1. 경로 : 포털 메인 > **헤더**

2. 화면 설명

가. 메인화면

The screenshot shows the Sangmyung University portal main page. The header area is highlighted with a red dashed box. A yellow circle with the number '1' points to the user profile icon in the top right corner. The dashboard includes various widgets for academic information, announcements, and schedules.

Header Area:

- Logo: SANGMYUNG 대학교 포털 시스템
- Navigation: 통합정보, 전자출결, e-Campus, e-포드폴리오, 학습정보관
- User Profile: 1 (User icon)
- Page Title: 화면 배치 저장 | 쪽지 | 포털 설정 | 로그인 | 00:29:30 연장

Dashboard Widgets:

- 알리미:** 최근 등록된 공지사항이 없습니다.
- 학점취득현황:** 이수학점 55, 평균평점 3.19. Includes a circular progress chart showing 26 completed, 130 in progress, and 23 remaining credits.
- 공지사항:**

일반	학사	사회봉사	장학	학생생활
채용	글로벌	스마트출결	진로취업	외부기관
[서울] [현장실습지원센터] 2019학년도 통계 ...				2019.10.29
[상명] [대학혁신성과평가센터] 2019학년도 ...				2019.10.29
[서울] [학생상담센터] 2학기 프로그램				2019.10.28
[상명] 2019년도 4차 산업혁명 인재양성 연합...				2019.10.28
- 학사일정:** 2019.12
 - [12.02~12.31] [전체][전체] [인사]학과장신장기간
 - [12.16~12.21] [서울][학부] 기말고사기간
 - [12.16~12.27] [서울][학부] 집계표입력기간(교원)
 - [12.22~12.22] [서울][학부] 종강일
- 강의시간표:** 2019.12.25 (수)

등록된 데이터가 없습니다.
- 출결현황:** 2020학년도 1학기

교과목명	출석	결석	지각
등록된 데이터가 없습니다.			
- 휴보강내역:** 2020학년도 1학기

과목명(분반)	휴/보강	일자(교사)-강의실
등록된 데이터가 없습니다.		
- 성적조회:** 2019학년도 1학기

교과목명	이수구분	학점	평가
영어통론	1전선	3	B
영어학개론	1전선	3	B
영어교과교육론	교선	3	B
영어듣기말하기...	교선	1	B
- SM-CDR 이수현황:** Q 공립/사립중등학교교원

2학년		3학년		4학년	
1	1전선	1	1전선	1	1전선
(3)영어통론		(3)영어쓰기지도		(3)영어평가(캡스...	
1	1전선	1	1전선	1	1전선
(3)영어학개론		(3)영어교과교육론		(3)영어평가(캡스...	
1	1전선	1	1전선	1	1전선
(2)영어듣기말하기...		(3)영어교과교육론		(3)영어평가(캡스...	
2	1전선	2	1전선	1	1전선
- 열람실 사용현황:** 2019-12-25 12:22:26 현재

열람실명	좌석수			이용률
	전체	사용	잔여	
[4층]일반열람...	52	1	51	2%
[4층]일반열람...	208	2	206	1%
[3층]계1자포실	89	0	89	0%

Footer:

- 서울캠퍼스 : 02-2287-5114 (후 03016) 서울시 중랑구 홍지문 2길 20 상명대학교
- 2캠퍼스(전원) : 041-550-5114 (후 31066) 충청남도 천안시 동남구 상명대길 31 상명대학교
- COPYRIGHT BY SANGMYUNG UNIVERSITY. ALL RIGHTS RESERVED.
- 이전 아이콘 : 2019.12.25 12:22:26
- 이전 접속시간 : 2019.12.25 12:22:26

1.1 포털 메인 > 헤더

나. 개요

- 현재 화면 배치 저장 및 포틀릿 설정, 쪽지, 로그아웃, 세션 시간이 표시된다.

다. 화면 설명

1. 메뉴

1.1. 화면 배치 저장

- 동적 포틀릿 영역에서 포틀릿을 Drag&Drop을 통해 포틀릿을 이동한 후 "화면 배치 저장" 을 누르게 되면 해당 화면이 저장되어 포틀릿을 개인화한다.

1.2. 쪽지

- 클릭 시 쪽지 화면으로 이동되며, 사용자간 쪽지를 주고 받을 수 있다.

1.3. 포틀릿 설정

- 포틀릿을 초기값으로 배치하거나, 포틀릿을 선택하여 포틀릿을 배치하여 개인화한다.
- 포틀릿 목록에서 + 버튼을 눌러 포틀릿을 추가한다.
- 추가한 포틀릿을 Drag&Drop을 통해 이동 후 저장한다.



3.4. 로그아웃

- 샘플포털시스템에서 [통합 로그아웃]을 클릭시 사용하고 있는 모든 시스템이 로그아웃된다.
- 로그인 유지 시간이 5분 이하로 남았을 경우 로그아웃 안내 화면이 호출되어 사용시간 종료가 임박했음을 알려준다.
- 로그인 유지 시간이 만료된 경우 [통합 로그아웃]버튼만 나타나므로 사용하던 시스템의 작업내용을 저장하여 자료 유실이 없도록 한다.
- 시스템을 사용하지 않거나, 장시간 자리를 비울 경우 반드시 로그아웃을 하여야 한다.

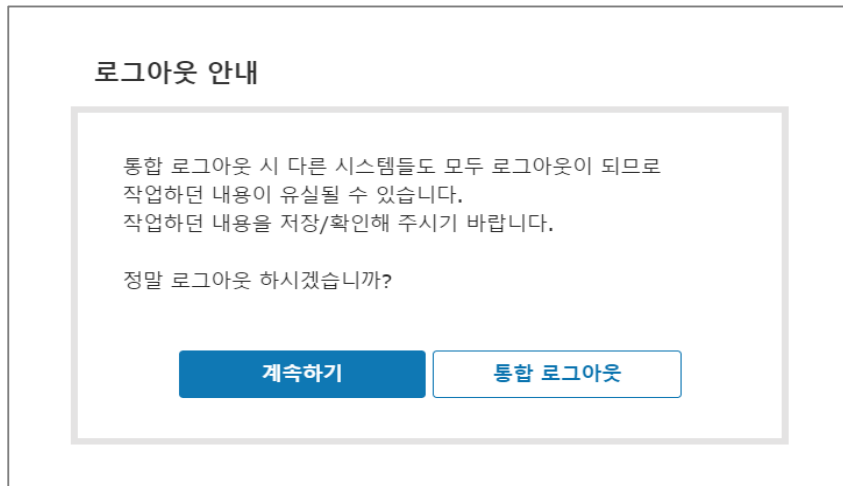


그림1. 로그아웃 클릭

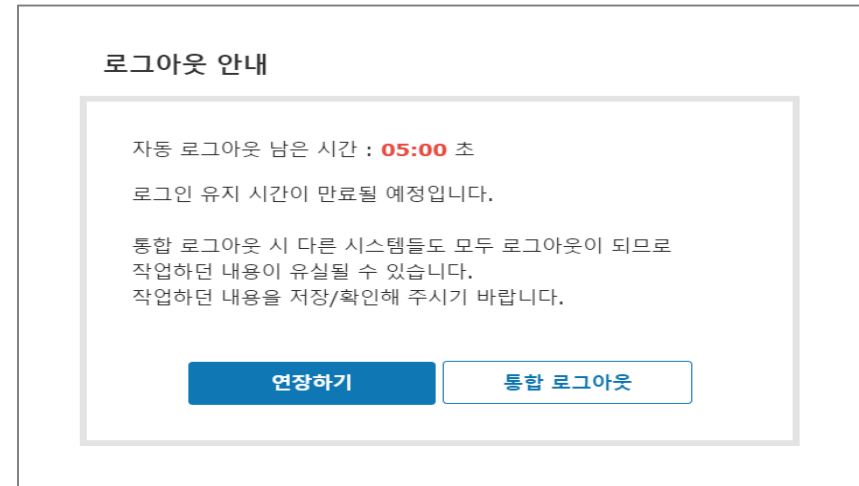


그림2. 로그인 유지시간이 5분 이하일 경우

3.5. 세션시간

- 로그인 유지 시간이며, [연장]을 클릭하면 로그인 유지 시간이 연장된다.

1.1 포털 메인 > TOP 메뉴

1. 경로 : 포털 메인 > TOP 메뉴

2. 화면 설명

가. 메인 화면

The screenshot shows the Sangmyung University portal main page. A red dashed box highlights the top navigation bar, with four numbered callouts: 1 points to the university logo and name, 2 points to the main navigation menu (통합정보, 전자출결, e-Campus, e-포트폴리오, 학습정보관), 3 points to the user profile icon, and 4 points to the notification bell icon.

Header Area:

- 1: SANGMYUNG 대학교 포털 시스템
- 2: 통합정보, 전자출결, e-Campus, e-포트폴리오, 학습정보관
- 3: User profile icon
- 4: Notification bell icon

Main Content Area:

- 알리미:** 최근 등록된 공지사항이 없습니다.
- 학점취득현황:** 이수학점 95, 평균평점 3.19. Includes a donut chart showing grade distribution (A: 26, B: 130, C: 9, D: 22, F: 5, Withdraw: 23).
- 공지사항:**

일반	학사	사회봉사	장학	학생생활
채용	글로벌	스마트출결	진로취업	외부기관
[서울] [현장실습지원센터] 2019학년도 통계 ...	2019.10.29			
[상명] [대학혁신성과평가센터] 2019학년도 ...	2019.10.29			
[서울] [학성상담센터] 2학기 프로그램	2019.10.28			
[상명] 2019년도 4차 산업혁명 인재양성 연합...	2019.10.28			
- 학사일정:** 2019.12
 - [12.02~12.31] [전체][전체] [인사]학과장신청기간
 - [12.16~12.21] [서울][학부] 기말고사기간
 - [12.16~12.27] [서울][학부] 집계표업력기간(교원)
 - [12.22~12.22] [서울][학부] 종강일

Navigation Bar: 정보광장, 알림(알림)관리, 상명커뮤니티, Office365, 증명서 발급, 스마트 학생증, 학생 생활관

Grid Content:

- 강의시간표:** 2019.12.25 (수)

교과목명	출석	결석	지각
등록된 데이터가 없습니다.			
- 출결현황:** 2020학년도 1학기

교과목명	출석	결석	지각
등록된 데이터가 없습니다.			
- 휴보강내역:** 2020학년도 1학기

과목명(분반)	휴/보강	일자(교시)-강의실
등록된 데이터가 없습니다.		
- 성적조회:** 2019학년도 1학기

교과목명	이수구분	학점	평가
영어학개론	1전선	3	B+
영어학개론	1전선	3	B
영어학개론	교선	3	B+
영어학개론	교선	1	F
- SM-CDR 이수현황:** 2019학년도 1학기

2학년	3학년	4학년
1 (3)영어학개론	1 (3)영어학개론	1 (3)영어학개론
1 (3)영어학개론	1 (3)영어학개론	1 (3)영어학개론
1 (3)영어학개론	1 (3)영어학개론	1 (3)영어학개론
1 (3)영어학개론	1 (3)영어학개론	1 (3)영어학개론
- 열람실 사용현황:** 2019-12-25 12:22:26 현재

열람실명	좌석수			이용률
	전체	사용	잔여	
[4층]일반열람...	52	1	51	2%
[4층]일반열람...	208	2	206	1%
[3층]제1차로실	89	0	89	0%

Footer:

서울캠퍼스 : 02-2287-5114 (후 03016) 서울시 동부구 용지문 2길 20 상명대학교
2캠퍼스(전안) : 041-550-5114 (후 31068) 충청남도 천안시 동남구 상명대길 31 상명대학교
COPYRIGHT BY SANGMYUNG UNIVERSITY. ALL RIGHTS RESERVED.

이전 아이콘 : 2019.12.25 12:22:26
이전 접속시간 : 2019.12.25 12:22:26

1.1 포털 메인 > TOP 메뉴

나. 개요

- 주요 IT(Information Technology)시스템으로 별도의 로그인없이 진입한다.

다. 화면 설명

1. 로고

- 포털 시스템의 로고이며, 클릭 시 새로그침 된다.

2. 메뉴

- 각 메뉴를 클릭 시 해당 시스템으로 이동되며, 새 탭으로 보여진다.

3. 내정보

- [내정보] 클릭 시 사용자의 이미지, 이름, 소속학과(부서)가 보여진다.

4. 쪽지알림

- 포털 사용자 간 쪽지를 주고 받으면 읽지 않은 쪽지 수 만큼 카운트되어 보여진다.

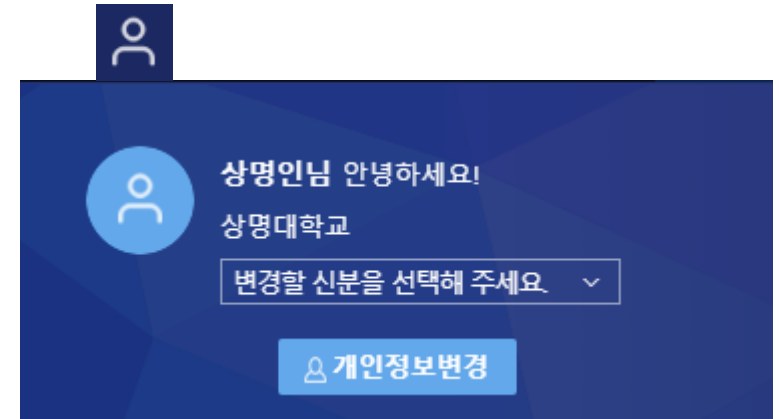


그림1. 내정보 클릭

1.1 포털 메인 > TOP 메뉴

5. 마이페이지

- [개인정보변경] 클릭 시 마이 페이지로 이동합니다.
- 휴대폰번호, 주소를 변경할 수 있으며, 학적시스템과 연동됩니다.
- 비밀번호를 주기적으로 비밀번호 정책에 따라 변경합니다.
- 쪽지함은 사용자간 쪽지를 수발신하며, 주소록을 통한 상대방을 지정하여 사용한다.
- 개인 및 부서일정을 등록하여 사용한다.

The screenshot shows the '개인정보변경' (Personal Information Change) page with the '개인정보' (Personal Information) tab selected. Fields include '교직원번호' (Sangmyung ID), '휴대폰 번호' (Mobile Number), '주소' (Address), and '학계' (Academic Department). A '수정하기' (Save) button is at the bottom.

그림1. 개인정보변경 - 개인정보

The screenshot shows the '개인정보변경' (Personal Information Change) page with the '비밀번호' (Password) tab selected. Fields include '현재 비밀번호' (Current Password), '신규 비밀번호' (New Password), and '신규 비밀번호 확인' (Confirm New Password). A '수정하기' (Save) button is at the bottom.

그림2. 개인정보변경 - 비밀번호

The screenshot shows the '쪽지함' (Message Box) page. It displays a list of messages with columns for '제목' (Subject), '보낸사람' (Sender), and '받은날짜' (Received Date). A '검색' (Search) button is at the top right.

그림3. 쪽지함

The screenshot shows the '일정(할일) 관리' (Calendar (Holiday) Management) page. It features a calendar view for the year 2019, with a sidebar for '일정관리' (Calendar Management) and a '달력' (Calendar) section.

그림4. 일정(할일) 관리

1. 경로 : 포털 메인 > 포틀릿 영역

2. 화면 설명

가. 메인 화면

SANGMYUNG 통합정보 전자출결 e-Campus e-포트폴리오 학술정보관

알리미 > 최근 등록된 공지사항이 없습니다.

학점취득현황

이수학점 55 평균평점 3.19

졸업논문 졸업연도

- 교양
- 전공
- 일반
- 교직
- 기타

상당신청 0 건
대출/연체 0/0 건

공지사항

일반	학사	사회봉사	장학	학생생활
채용	글로벌	스마트출결	진로취업	외부기관
[서울] [한정실습지원센터] 2019학년도 통계 ...	2019.10.29			
[상명] [대학혁신성과평가센터] 2019학년도 ...	2019.10.29			
[서울] [학성상담센터] 2학기 프로그램	2019.10.28			
[상명] 2019년도 4차 산업혁명 인재양성 연합...	2019.10.28			

학사일정 < 2019.12 >

- [12.02~12.31] [전체][전체] [인사]학과장신청기간
- [12.16~12.21] [서울][학부] 기말고사기간
- [12.16~12.27] [서울][학부] 집계표입력기간(교원)
- [12.22~12.22] [서울][학부] 종강일

<
정보광장
일정(알림)관리
상명커뮤니티
Office365
증서서 발급
스마트 학생증
학생 생활관
>

강의시간표

< 2019.12.25 (수) >

등록된 데이터가 없습니다.

출결현황

2020학년도 1학기

교과목명	출석	결석	지각
등록된 데이터가 없습니다.			

휴보강내역

2020학년도 1학기

과목명(분반)	휴/보강	일자(교사)-강의실
등록된 데이터가 없습니다.		

성적조회

2019학년도 1학기 신청 : 16 취득학점 : 18

교과목명	이수구분	학점	평가
영어듣기능력평가	1전선	3	B+
영어읽기능력평가	1전선	3	C-
영어듣기능력평가	교선	3	A-
영어듣기능력평가	교선	1	F

SM-CDR

Q 공립/사립중등학교교원

2학년	3학년	4학년
(1) 영어듣기능력평가	(1) 영어쓰기지도	(1) 영어평가합계...
(3) 영어듣기능력평가	(3) 영어쓰기지도	(3) 영어평가합계...
(1) 영어듣기능력평가	(1) 영어쓰기지도	(1) 영어평가합계...
(3) 영어듣기능력평가	(3) 영어쓰기지도	(3) 영어평가합계...
(1) 영어듣기능력평가	(1) 영어쓰기지도	(1) 영어평가합계...
(3) 영어듣기능력평가	(3) 영어쓰기지도	(3) 영어평가합계...

열람실 사용현황

2019-12-25 12:22:26 현재

열람실명	좌석수			이용률
	전체	사용	잔여	
[4층] 일반열람...	52	1	51	2%
[4층] 일반열람...	208	2	206	1%
[3층] 제1자료실	89	0	89	0%

서울캠퍼스 : 02-2287-5114 (후 03016) 서울시 동부구 용마루 2길 20 상명대학교
 2캠퍼스(천안) : 041-550-5114 (후 31066) 충청남도 천안시 동남구 상명대길 31 상명대학교

COPYRIGHT BY SANGMYUNG UNIVERSITY. ALL RIGHTS RESERVED.

이전 마이페이지

이전 접속시간

1.1 포털 메인 > 포틀릿 영역

나. 개요

- 교내외 주요 시스템들의 요약 정보를 표시하며, 고정 영역과 동적 영역으로 구분되어 있다.

다. 화면 설명

1. 고정 영역

1.1. 알리미

- 공지사항과 후보강내역을 확인한다.
- 등록된 공지사항이 있으면 해당 공지사항을 클릭하여 게시글로 이동할 수 있다.

알리미 > 최근 등록된 공지사항이 없습니다.






알리미 > 예정된 휴/보강이 없습니다.



- 학점취득현황 : 교양, 전공, 일반, 교직, 기타 학점에 대한 취득현황을 보여준다.
- 상담신청 건 수, 도서관 대출/연체 건 수 를 확인할 수 있다.
- 전체 및 소속 캠퍼스 홈페이지 공지사항을 확인한다.
- 전체 및 소속 캠퍼스 학사일정을 월별로 확인하며, 보여지는 리스트가 많을 경우 상단의 + 버튼을 누르면 전체일정이 보여진다.

2. 동적 영역

- 각 포틀릿을 Drag&Drop으로 포틀릿을 이동시킬 수 있다.
- 포틀릿 중에서 테이블형이나 리스트형은 마우스를 올리면 우측 하단에  화살표를 통해 리사이즈가 가능하다.
- 포틀릿의  버튼을 누르면 상세보기가 가능한 화면으로 이동한다.
- 포틀릿의  버튼을 누르면 해당 포틀릿이 삭제된다.

1.1 포털 메인 > 포틀릿 영역

2. 동적 영역(제공 포틀릿)

신착도서

나의교육과정

1학년	2학년	3학년	4학년	전체학년	입학년도 2018
학기	이수...	학수번호	교과목명	학점	
1학기	1전선	HABB1011	영어영문학과	3	
1학기	1전선	HABB1121	영어영문학과	3	
1학기	1전선	HABB6003	영어영문학과	3	
1학기	1교직	HATT0001	교육과정	1	

학적변동사항

변동사항		변동기간	
구분	직전	시작	종료
당초입학	-	2018.03.01	-

환율/주가지수

2019.12.24 16:00 기준

종목	현재	변동
코스피	2190.08	▼-13.63
코스닥	638.91	▼-8.71

장학내역

연도/학기	장학금명	장학금액	지급일자	지급방법
2019/2학기	학자금지원금	1,000,000원	-	감면
2019/1학기	학자금지원금	1,000,000원	-	감면
2018/1학기	학자금지원금	1,000,000원	-	감면

페이스북

봉사활동

총 횟수	누적(H)
0	0

일시	봉사장소	내용	인정(H)
등록된 데이터가 없습니다.			

병무행정

- [서울]2학기 학생예비군 기본훈련(2차보충) ... 2019.09.27
- [전안]2019-2학기 학생예비군 훈련 안내 2019.08.29
- [전안]복학하는 예비군대원의 편성절차 안내 2019.07.31
- [서울]2019년 하반기 예비군훈련 일정 안내 2019.06.10
- [서울]2019년 작계(전반기)훈련 2차보충훈련 ... 2019.06.04

나의 일정

2019.12.25 (수)

검색된 일정이 없습니다.

미디어포커스

등록된 데이터가 없습니다.

도서검색

서울캠퍼스

전체

전체

전방일치

완전일치

검색하기

공지사항

일반	학사	사회봉사	장학	학생생활
채용	글로벌	스마트출결	진로취업	외부기업

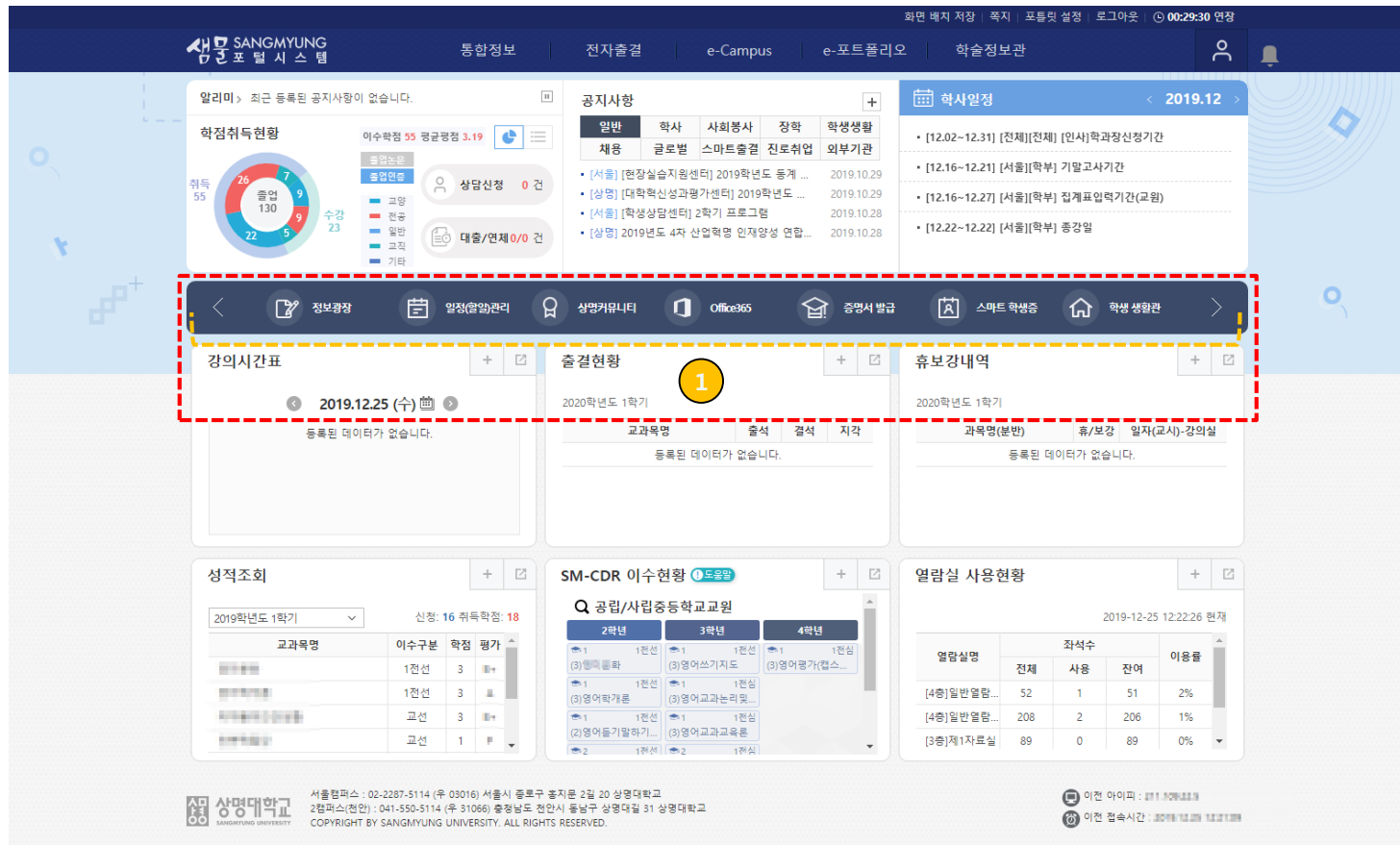
- [상명] [대학혁신성과평가센터] 2019학년도 ... 2019.10.29
- [서울] [현장실습지원센터] 2019학년도 통계 ... 2019.10.29
- [전안] 2019학년도 양성평등 UCC공모전 2019.10.28
- [상명] 2019년도 4차 산업혁명 인재양성 연... 2019.10.28
- [서울] [학생상담센터] 2학기 프로그램 2019.10.28

1.1 포털 메인 > 퀵링크 영역

1. 경로 : 포털 메인 > 퀵링크 영역

2. 화면 설명

가. 메인 화면



1.1 포털 메인 > 퀵링크 영역

나. 개요

- 포털 메인에서 퀵링크 영역이며, 클릭 시 해당 메뉴로 이동한다.

다. 화면 설명

- ① 각 메뉴 클릭 시 해당 메뉴로 이동한다. 화살표를 클릭하여 다른 메뉴를 확인할 수 있다.

1.1 포털 메인 > 푸터 영역

1. 경로 : 포털 메인 > 푸터 영역

2. 화면 설명

가. 메인 화면

The screenshot displays the Sangmyung University portal main page. The top navigation bar includes links for '통합정보', '전자출결', 'e-Campus', 'e-포트폴리오', and '학습정보관'. The main content area is divided into several sections. A red dashed box highlights the footer area, which contains the university's name, contact information, and copyright notice. A yellow dashed box highlights a specific widget in the main content area, which is a table showing student performance data for the 2019-12-25 term.

성적조회

2019학년도 1학기

신성: 16 취득학점: 18

교과목명	이수구분	학점	평가
영어(1)	1전선	3	B+
영어(2)	1전선	3	B+
영어(3)	1전선	1	B

SM-CDR 이수현황

Q 공립/사립중등학교교원

2학년	3학년	4학년
1전선 (3)영어(1)교과목명...	1전선 (3)영어(2)교과목명...	1전선 (3)영어(3)교과목명...

열람실 사용현황

2019-12-25 12:22:26 현재

열람실명	좌석수			이용률
	전체	사용	잔여	
[4층]일반열람...	208	2	206	1%
[3층]제1차프실	89	0	89	0%

상명대학교
SANGMYUNG UNIVERSITY

서울캠퍼스 : 02-2287-5114 (후 03016) 서울시 중구 동대문로2길 20 상명대학교
2캠퍼스(전원) : 041-550-5114 (후 31066) 충청남도 천안시 동남구 상명대길 31 상명대학교
COPYRIGHT BY SANGMYUNG UNIVERSITY. ALL RIGHTS RESERVED.

이전 이미지 : 2019.12.25
이전 접속시간 : 2019.12.25 12:22:26

1.1 포털 메인 > 푸터 영역

나. 개요

- 포털 메인에서 푸터 영역이며, 이전 아이피와 이전 접속시간을 보여준다.

다. 화면 설명

- ① 이전에 접속한 아이피와 접속 시간을 보여준다.

2.1 커뮤니티 > 홈

1. 경로 : 커뮤니티 > 홈

2. 화면 설명

가. 메인 화면

 **SANGMYUNG**
포털 시스템

Search... 

HOME | 포털 | 내 커뮤니티 | 카테고리 | 추천 커뮤니티 | 최근 방문 커뮤니티 | 로그아웃

상명대님 환영합니다.

 받은쪽지 0 건

 보낸쪽지 0 건

커뮤니티 개설 | 내 커뮤니티

최근글

 최신글이 없습니다.

인기글

 인기글이 없습니다.

커뮤니티 목록

상명대학교 1 

▶ 상명대학교 카페 (상명대학교 X sangmyung X 상명인)

추천 커뮤니티 목록

▪ 추천커뮤니티가 없습니다.

최근 방문 커뮤니티 목록

▪ 방문한커뮤니티가 없습니다.

신규 커뮤니티

▪ 정보통신팀 카페

2.1 커뮤니티 > 홈

나. 개요

- 커뮤니티의 포털 메인을 보여준다.

다. 화면 설명

- ① 커뮤니티를 개설하거나 가입하여 친목을 가진다.




2.2 커뮤니티 > 개설

1. 경로 : 커뮤니티 > **개설**

2. 화면 설명

가. 메인 화면

커뮤니티 만들기

• 커뮤니티 이름	<input type="text"/>
• 커뮤니티 주소	<input type="text" value="/ctt/cafe/"/> <input type="button" value="중복체크"/>
공개여부	<input checked="" type="radio"/> 공개 <input type="radio"/> 비공개
가입신청여부	<input checked="" type="radio"/> 가능 <input type="radio"/> 불가능
가입방식	<input checked="" type="radio"/> 가입 신청 시 바로 가입 <input type="radio"/> 가입 신청 시 운영진 승인을 거쳐 가입 <input type="radio"/> 사용자 권한 그룹에 의한 지정
• 회원명 표시형식	<input checked="" type="checkbox"/> 별명 사용 <input checked="" type="checkbox"/> 이름 사용 <input type="checkbox"/> 아이디 사용
회원가입	<div><input type="text" value="회원"/> <input type="button" value="Q"/></div> <div><input type="checkbox"/> 가입정보전송</div>
• 카테고리	<div> ROOT  상명대학교</div>
• 소개글	<div><input type="text"/></div> <div>0 / 500 byte</div>
커뮤니티 대표 이미지	<div> No image</div> <div><input type="button" value="등록"/> <input type="button" value="삭제"/></div>

2.2 커뮤니티 > 개설

나. 개요

- 커뮤니티에서 활동할 수 있는 커뮤니티를 개설하는 화면을 보여준다.

다. 화면 설명

- ① 커뮤니티 이름을 입력한다.
- ② 커뮤니티의 주소로 사용할 주소를 입력한다.
- ③ 공개여부, 가입신청 여부, 가입방식, 회원명 표시형식을 체크한다.
- ④ 개설하는 커뮤니티를 분류할 카테고리를 선택한다.
- ⑤ 소개글을 입력하고 대표 이미지가 있으면 등록한다.
- ⑥ 확인 버튼을 누른다.

2.3 커뮤니티 > 개별 커뮤니티 메인

1. 경로 : 커뮤니티 > 개별 커뮤니티 메인

2. 화면 설명

가. 메인 화면

샘물 SANGMYUNG
포털 시스템

커뮤니티 이름

Search...

HOME | 포털 | 내 커뮤니티 | 카테고리 | 추천 커뮤니티 | 최근 방문 커뮤니티 | 로그아웃

[운영자] 상명인 Admin 님 환영합니다.

운영자

관리자 상명인 Admin

회원수 1명

방문수 0회

받은쪽지 0건

보낸쪽지 0건

관리

탈퇴

나의 커뮤니티 활동정보

커뮤니티 개설 | 내 커뮤니티

공지사항

+ 더보기

공지사항이 없습니다.


최근글

최신글이 없습니다.

한줄메모장

0 / 600 byte

한 줄



COPYRIGHT BY SANGMYUNG UNIVERSITY, ALL RIGHTS RESERVED.

24

2.3 커뮤니티 > 개별 커뮤니티 메인

나. 개요

- 커뮤니티를 개설 후 또는 가입 후 커뮤니티 메인 화면이다.

다. 화면 설명

- ① 커뮤니티를 개설하여 운영하거나, 가입하여 커뮤니티 회원과의 친목을 가진다.